

■ ご登録・ご利用ください ■

# スカラネット・ パーソナル



<https://scholar-ps.sas.jasso.go.jp/>

## スカラネット・パーソナルとは

スカラネット・パーソナル（スカラPS）とは、日本学生支援機構の奨学生の方が、ご自分の奨学生番号、貸与・給付期間、月額、総額（予定）、振込口座情報等、奨学金に関する情報をインターネット上で閲覧することができる情報システムです。パソコンのほか、スマートフォン、タブレット端末からも利用可能です。



## スカラPSの利用方法



### 奨学金の状況を確認

いつまで奨学金を  
利用できる？

毎月の金額を  
知りたい

登録情報を確認  
したい

振込口座を確認  
したい

スカラPSで  
確認できます。



### 奨学金の継続手続き

以下の手続きは「スカラPS」を利用して行います。

〈貸与奨学金・給付奨学金とも必要〉  
**奨学金継続願提出**（毎年12月～2月頃）

手続きを行わないと  
奨学金が止まります。

〈給付奨学金のみ必要〉  
**在籍報告**（毎年4月・7月・10月）

# スカラネット・パーソナルにご登録ください。

スカラネット・パーソナル（スカラPS）を初めてご利用いただく方は、  
下記の手順に従い、新規登録の手続きを行なってください。

準備するもの：奨学生番号、奨学金の振込口座番号

1

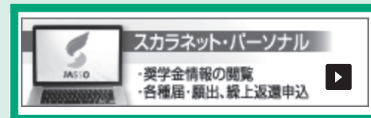
## スカラPSにアクセス

アクセス方法は、2つ

○QRコードを読み込む




○日本学生支援機構のホームページ  
(<https://www.jasso.go.jp/shogakukin/>)  
にあるバナーをクリック



2

## 「ログイン・新規登録」ボタンをクリック


新規ウィンドウでログイン画面が表示されます。



3

## 「新規登録」ボタンをクリック

スカラPS確認情報入力画面が表示されます。

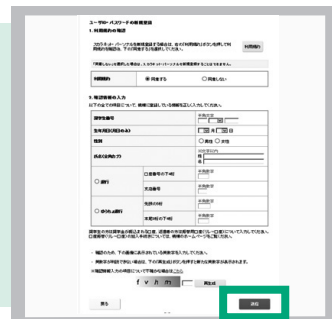


4

## 確認情報を入力し、「送信」ボタンをクリック

奨学生番号、生年月日、性別、氏名（カナ）、振込口座番号等を入力します。

- 「スカラネット・パーソナル利用規約」を確認してください。
- 「スカラネット・パーソナル利用規約」に同意いただけない場合、スカラPSを利用することはできません。



5

## ユーザID・パスワード設定画面が表示されます。

ユーザID・パスワード・メールアドレスを画面の説明に従って登録します。

- パスワードは定期的に変更してください。
- 6ヶ月以上ログインしないと、情報保護のため、パスワード変更を求める警告メッセージが表示されます。



登録完了

## 「送信」ボタンをクリックすると、登録完了のメッセージが表示されます。

これで新規登録は完了です。

ログインするには、「ログイン画面へ」ボタンからログイン画面に戻り、登録したユーザID・パスワード・奨学生番号を使ってログインしてください。



独立行政法人  
日本学生支援機構  
JASSO Japan Student Services Organization